


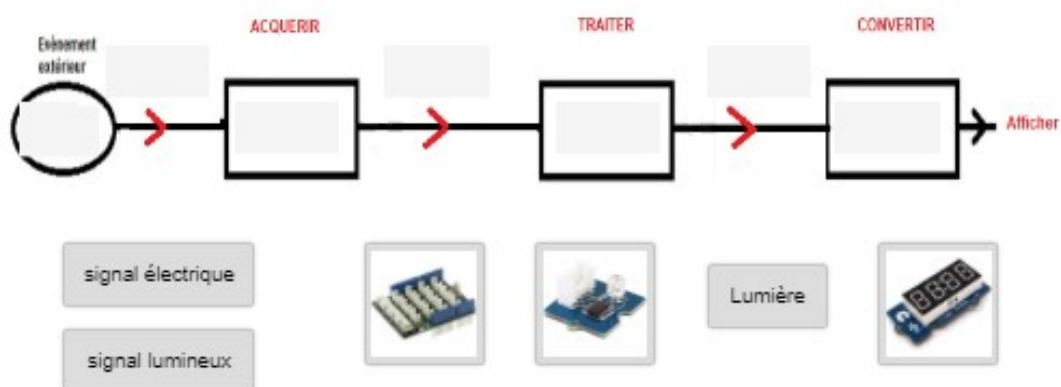
Le capteur de luminosité



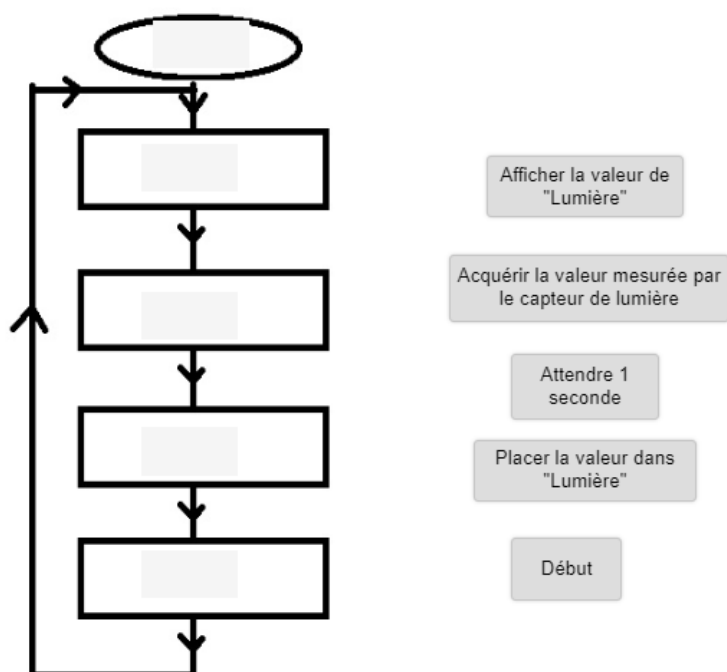
Que voulons nous faire?

Nous voulons afficher la valeur mesurée par le capteur de lumière en fonction de la luminosité.

1/ Placer dans le bon ordre les éléments :



2/ Compléter l'algorithme qui permet d'afficher la luminosité sur un afficheur :



3/ Comparer la mesure délivrée par le capteur de lumière avec celle obtenue avec le Luxmètre :

Luxmètre (Lumen)	0	100	300
Capteur de lumière			

